

VIDEO

https://vimeo.com/367009597

... and how it started?

Week of Global Education (2006)

Week of New Minorities (2007)

[fjúžn] (2011)



Nadácia Milana Šimečku a Katedra etickej a občianskej výchovy organizuje:

Týždeň Globálneho vzdelávania

27.11 - 30.11 2006

"Spoločne za spravodlivý svet"

27.11. 2006

8:30 - 10:10 M 107

Živica

Ekonomická globalizácia a jej vplyv na životné a sociálne prostredie

11:50 - 13:30 M 107

UNDP & Ministerstvo zahraničných vecí SR

Mechanizmus rozvojovej pomoci na Slovensku & Humanitárna pomoc

28.11. 2006

11:50 - 13:30 M 107

Človek v ohrození

Detski vojaci

29.11. 2006

10:10 - 11:50 M 107

eRKO Deti ulice 30.11. 2006

9:20 - 11:50 M 105

C.S. Lewis

Globálne rozvojové vzdelávanie v praxi

13:30 - 16:00 M 107

PLOP

Dve tváre chudoby











[ˈʃu͡kn] 1. výslovnosť anglického výrazu fusion označujúceho spájanie alebo zlučovanie samostatných vecí, myšienok alebo skupín do jedného celku; 2. citoslovce splynutia; 3. šiesty ročník festivalu

TÝŽDEŇNOVÝCHMENŠÍN BRATISLAVA APRÍL – 4 MÁJ 2011





ACTEORIT 10ko

NI CHURA

CHARLES CONTROLS


6

Ø **★**

NES SAINS S

igmedia ()







[fjúžn] 2020














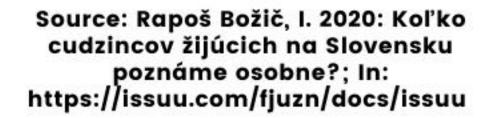


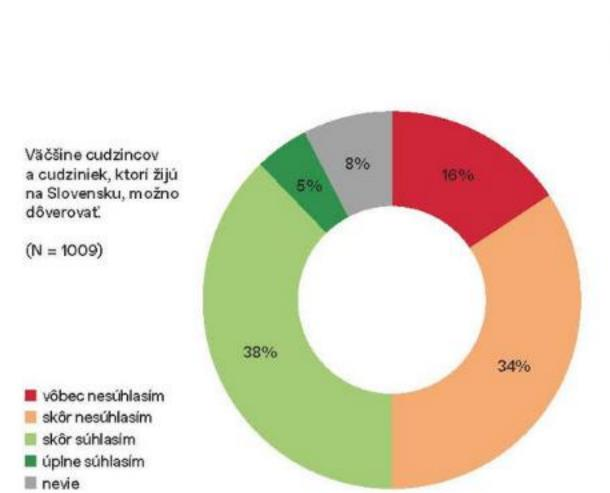


VÝSLEDKY PRIESKUMU UKAZUJÚ, ŽE VÄČŠIA ČASŤ SLOVENSKEJ POPULÁCIE JE NASTAVENÁ CUDZINCOM NEDÔVEROVAŤ.



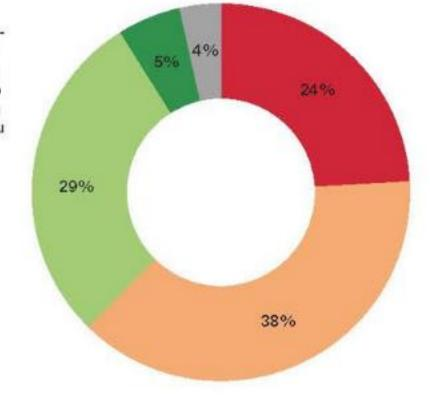
SKORO POLOVICA RESPONDENTOV (47,3 %) NEPOZNÁ OSOBNE ANI JEDNÉHO CUDZINCA ALEBO CUDZINKU ŽIJÚCU NA SLOVENSKU.



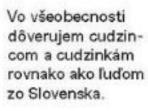


Neznámemu cudzincovi alebo cudzinke by som dôveroval/a v rovnakej miere ako akémukoľvek inému neznámemu človeku zo Slovenska.



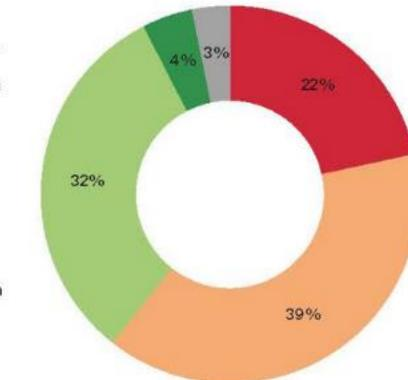


Výsledky prieskumu ďalej ukazujú, že občania Slovenska dôverujú výrazne viac svojim krajanom ako cudzincom. Kým len približne tretina respondentov (34,1 %) súhlasilo s výrokom "neznámemu cudzincovi alebo cudzinke by som dôveroval/a v rovnakej miere ako akémukoľvek inému neznámemu človeku zo Slovenska", skoro dve tretiny respondentov (62,4 %) s týmto výrokom nesúhlasili a 3,5 % respondentov sa nevedelo vyjadriť. Veľmi podobne zhodnotili respondenti aj výrok "vo všeobecnosti dôverujem cudzincom a cudzinkám rovnako ako ľuďom zo Slovenska". Kým len o niečo viac ako tretina respondentov (36,1%) s týmto výrokom súhlasila, menej ako dve tretiny respondentov (60,7%) s týmto výrokom nesúhlasili a 3,2% respondentov sa nevedelo vyjadriť. V prípade oboch výrokov je zároveň zaujímavé pozrieť sa na silu postoja, teda podiel respondentov, ktorí vybrali krajné možnosti vôbec nesúhlasím alebo úplne súhlasím. V oboch prípadoch je podiel respondentov, ktorí s výrokom vôbec nesúhlasia približne päťnásobný ako podiel respondentov, ktorý s výrokom úplne súhlasia.



(N = 1009)





Niektori ľudia nepoznajú osobne žiadnu osobu, ktorá pochádza z inej krajiny a žije na Slovensku, iní takéto osoby poznajú. Ako je to vo Vašom 8% prípade? Koľko ľudí pochádzajúcich z iných krajín, ktorí žijú na Slovensku, poznáte vy osobne, teda stretávate ich alebo sa s nimi rozprávate? 34% (N = 1009)O (žiadneho) ■ 1až5 6 až 10 11 a viac mevie nevie

Podiel respondentov, ktorí osobne poznajú cudzincov žijúcich na Slovensku (rozdelenie podľa krajov a počtu cudzincov)

(N = 1009)

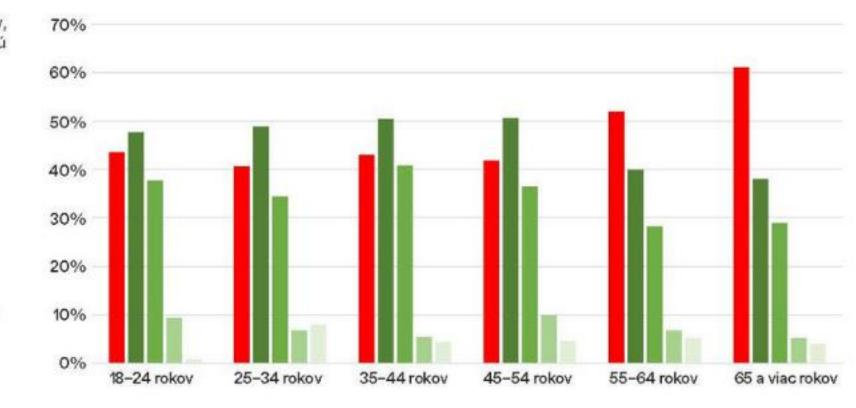
Najväčší podiel respondentov, ktorí nepoznajú osobne žiadnych cudzincov žijúcich na Slovensku je vo vekovej kategórií 65 a viac rokov (61,1%). Tento podiel je však relatívne vysoký vo všetkých vekových kategóriách a v žiadnej vekovej kategórií neklesol pod 40%. Naopak, najvyšší podiel respondentov, ktorí cudzincov poznajú osobne je v nižšom a vo vyššom strednom veku: 50,3% respondentov vo veku 35–44 rokov a 50,6% respondentov vo veku 45–54 rokov pozná aspoň jedného cudzinca alebo cudzinku žijúcu na Slovensku. Najvyšší podiel respondentov, ktorí poznajú 11 a viac cudzincov je naopak vo vekovej kategórií 25 až 34 rokov (7,9%).

KRAJ	0	>1	1 a ž 5	6 až 10	11 a viac	nevie
Bratislavský	45,1%	55,0%	38,4%	9,2%	7,4%	0,0%
Trnavský	50,7%	38,6%	29,9%	5,8%	2,9%	10,7%
Trenčiansky	50,0%	44,7%	37,2%	6,8%	0,7%	5,3%
Nitriansky	52,8%	45,3%	31,9%	6,9%	6,5%	1,9%
Žilinský	49,2%	38,3%	30,9%	5,1%	2,3%	12,5%
Banskobystrický	54,6%	43,5%	36,6%	4,7%	2,2%	2,0%
Prešovský	45,8%	38,4%	24,0%	10,0%	4,4%	15,8%
Košický	33,1%	56,8%	45,6%	5,8%	5,4%	10,0%

Podiel respondentov, ktorí osobne poznajú cudzincov žijúcich na Slovensku (rozdelenie podľa veku respondentov a počtu cudzincov)

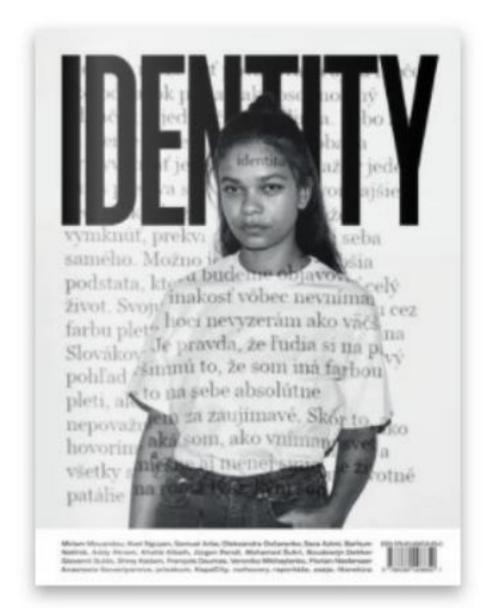









FJÚŽN by [fjúžn] Published 3 months ago



14. ročník [fjúžn] |
magazín - IDENTITY
by [fjúžn]
Published 1 year ago



13. ročník [fjúžn] | magazín - trʌst by [fjúžn] Published 3 years ago



11. ročník [fjúžn] |
spravodaj - Habibi
by [fjúžn]
Published 5 years ago



10. ročník [fjúžn] |
spravodaj - PUCLE
by [fjúžn]
Published 6 years ago

